



# instagram ログインの仕方

インスタグラムのアプリを開くまたはWebでInstagramにアクセス

The image shows the Instagram login interface. At the top is the Instagram logo. Below it are two input fields for username and password. A blue button labeled 'ログイン' (Login) is positioned below the password field. Underneath the button is the text 'または' (or) followed by a Facebook login option. At the bottom, there is a link for 'パスワードを忘れた場合' (Forgot password) and a link for 'アカウントをお持ちでないですか? 登録する' (Don't have an account? Sign up).

ここに「ユーザーネーム」

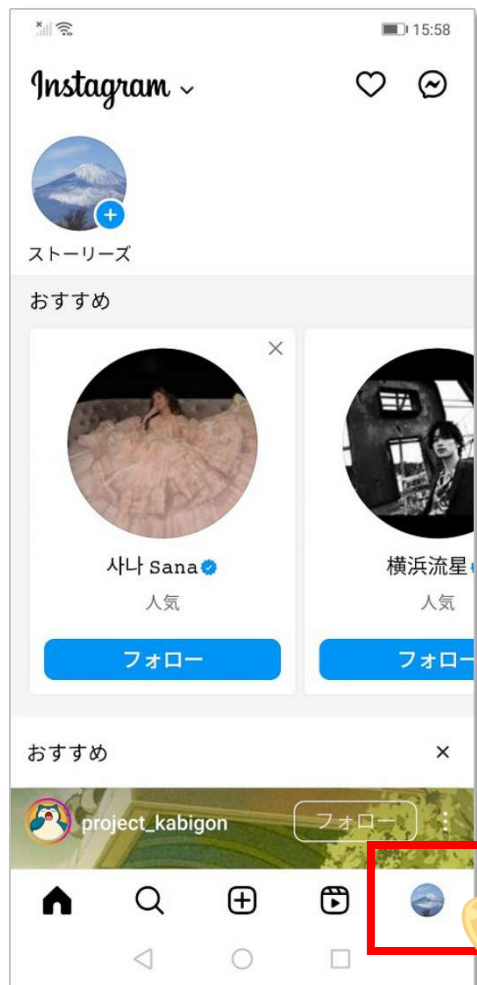
ここに「パスワード」

そして **ログイン** をタッチ

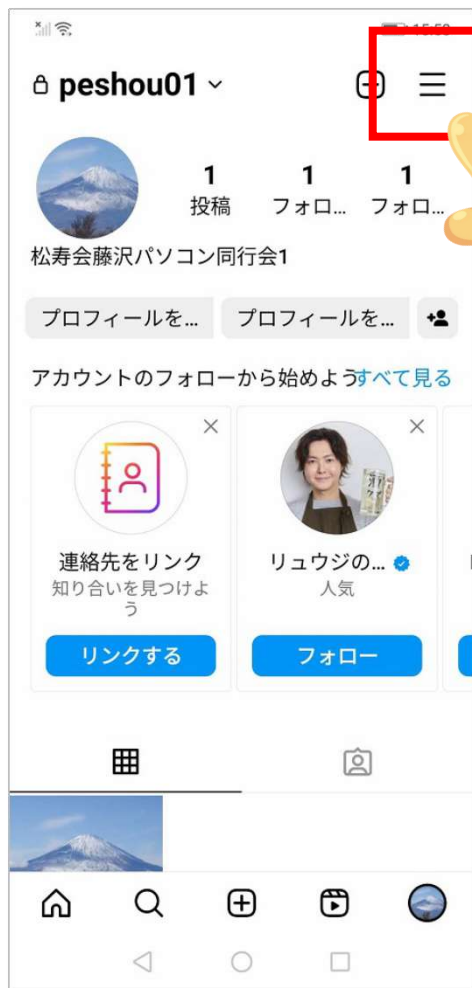


# instagram ログアウトの仕方 (スマホ・タブレット版)

## メイン画面



## マイページ画面



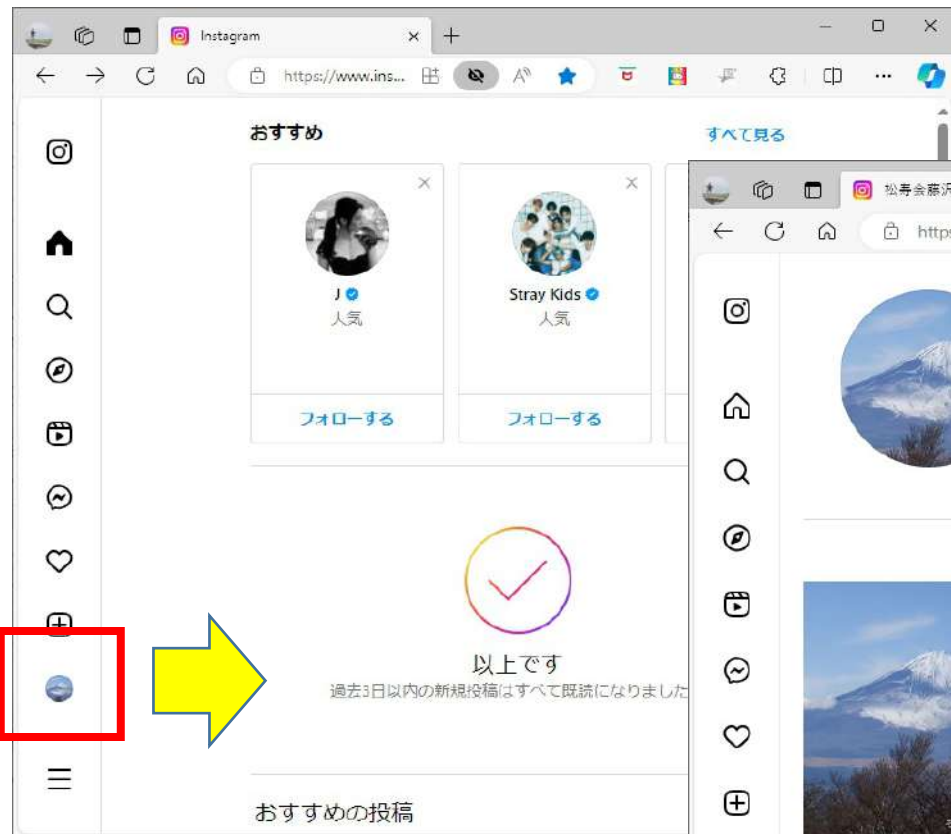
## 設定とアクティビティ画面



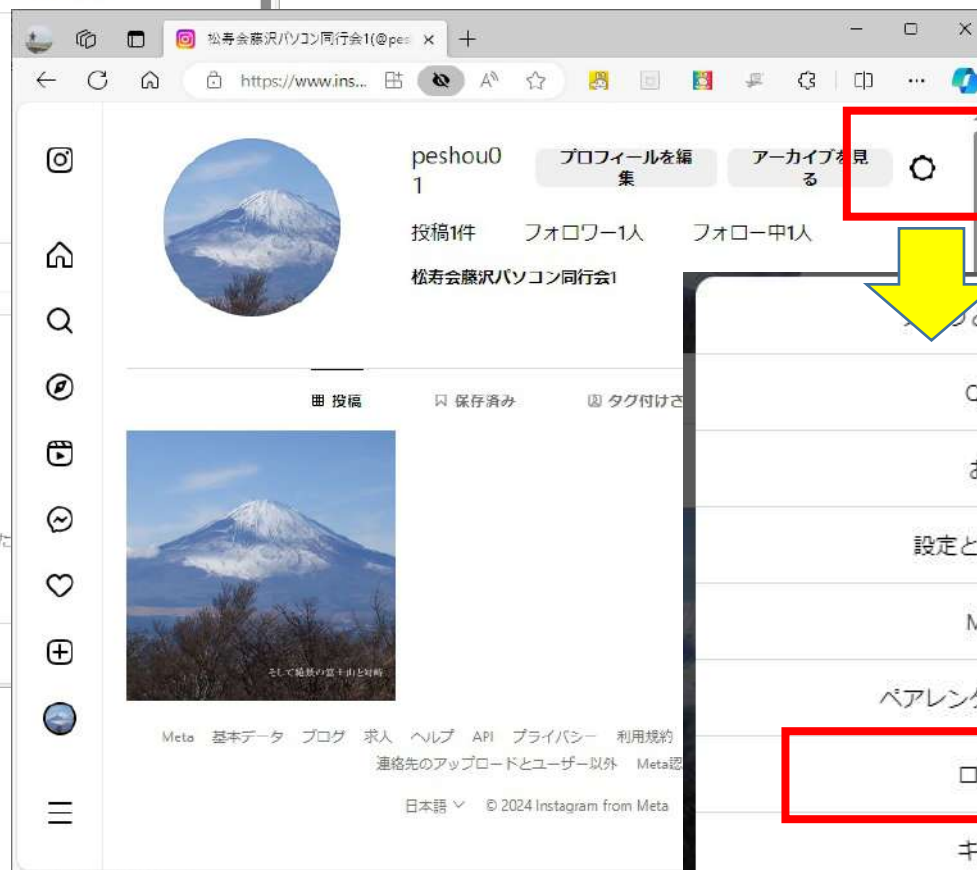


# instagram ログアウトの仕方 (PC版)

## メイン画面

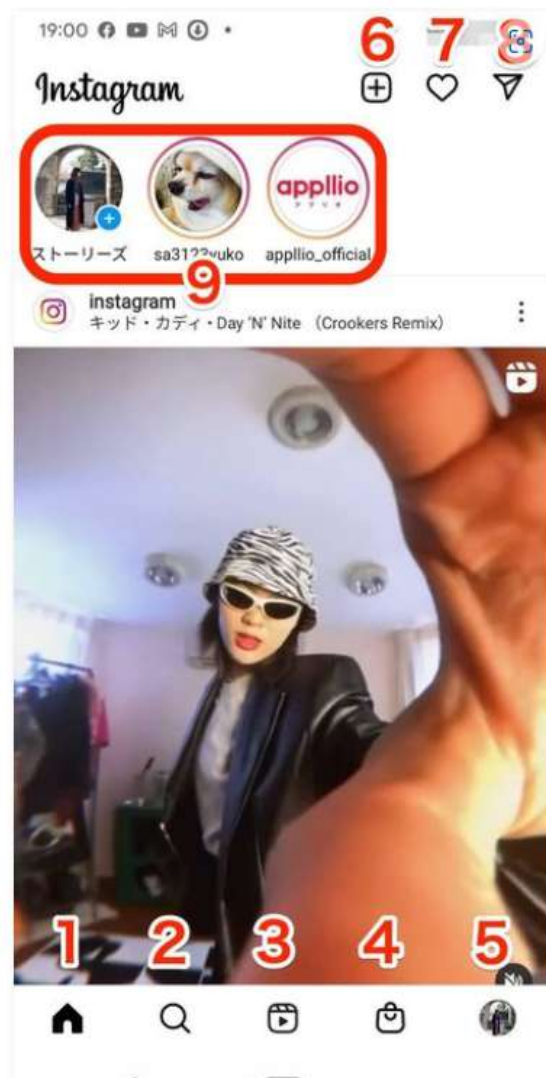


## マイページ画面





# instagram メイン画面の見方



- 1 **フィード（タイムライン）**：自分およびフォローしているユーザー・ハッシュタグの投稿がタイムラインで流れる
- 2 **発見タブ**：世界中のユーザーや、投稿、ハッシュタグなどを検索・発見できる
- 3 **リールタブ**：リール動画だけを閲覧できる
- 4 **ショップタブ**：ブランド（ショップ）アカウントの気になる商品を閲覧したり、購入したりできる
- 5 **プロフィール**：自分のプロフィールと投稿の表示。プロフィールの変更や詳細設定はここでおこなう
- 6 **投稿の追加（作成）**：フィード、ストーリー、リールの作成とライブ配信の開始ができる
- 7 **アクティビティ**：自分の投稿へのいいねやコメント、フォローされた場合などの通知はここ
- 8 **ダイレクト（DM）**：インスタ内でおこなえるチャット。投稿の共有やビデオ・音声通話も可能
- 9 **ストーリーストレイ**：フォロー中アカウントのストーリーが並ぶ。タップで再生、左スライドでスキップ



# instagram お気に入りの写真・動画には「いいね」

「いいね」を付けると、相手の投稿者には自分のアカウントが伝わる。







# instagram お気に入りの写真・動画に「コメント」を



「コメント」は蓄積していく

誹謗中傷コメントはやめよう  
相手にはコメント削除機能あり



# instagram 🔍 発見タブから見たい写真・動画・アカウントを

「# ●●」で検索すると同類の物が表示される。 見たページは、あなたの興味分野と保存される

